



UNIVERSITÀ
DEGLI STUDI
DI TORINO

unito.it

L'UNIVERSITÀ DI TORINO ON LINE

Corsi di formazione 2014/15

**Piattaforma Cms CAMPUSNET
per i siti web di Dipartimento**

Direzione
Sistemi Informativi
Portale e Orientamento

Agenda della giornata 1 : funzionalità base e redazione dei contenuti

9.00 - 9.15: introduzione

9.15 - 11.00:

- Da BEA a CAMPUSNET, le novità
- Credenziali e accesso alla piattaforma in anteprima
- Documentazione
- Panoramica dell'ambiente (come si accede, menu gestionale)
- Struttura di HP e sito, navigazione sui livelli
- Creazione di nuove pagine e modifica di pagine esistenti
- Slideshow (banner)

11.00 – 11.15: Break

11.15 – 13.00:

- Pubblicazione di un avviso / evento / bando
- Gruppi di link, inserimento e modifica di link
- Footer
- Fotogallery
- Pagine web ad accesso riservato ("Intranet")
- Inserimento del personale accreditato e utenti locali
- Configurazione del sito
- Chiusura e domande

Agenda della giornata 2: funzionalità avanzate e amministrazione del sito

9.00 - 9.15: domande sui contenuti della prima giornata

9.15 - 11.00:

- Modifica ordinamento di link sul menu orizzontale
- Verbali e documenti
- Creazione form
- Gestione delle deleghe su particolari DB
- Configurazione del sito (approfondimenti)

11.00 – 11.15: Break

11.15 – 13.00:

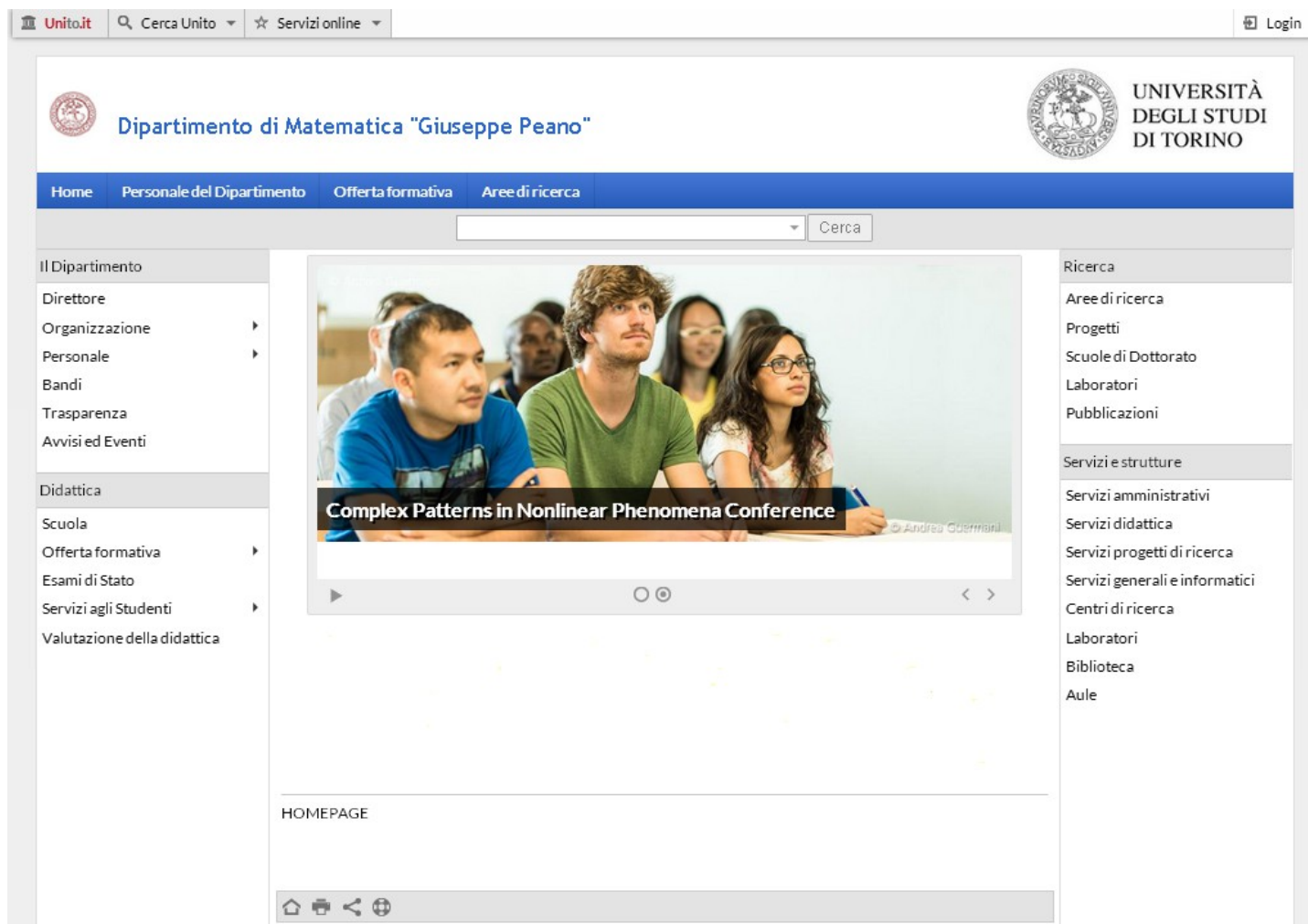
- Gruppi di ricerca
- Progetti di ricerca
- Commissioni
- Accesso come docente / tecnico
- Altri DB utili (ordini, dotazioni, etc.)
- Processo di pubblicazione del sito
- Sezione Intranet, Service Desk Federato e supporto strutturato
- Chiusura e domande

Dove eravamo rimasti: Avvio operativo e Compiti a casa...

- Iscrivarsi alla formazione
- Pensare a come rivedere i contenuti (cosa migrare nella nuova piattaforma, come riorganizzare i contenuti secondo il nuovo modello di navigazione, ecc.)
- Ipotizzare scenari di migrazione dei contenuti (ad esempio con l'ausilio di uno studente 200 ore)
- Come concordato all'Avvio operativo, il 12/1 è stata inviata ai RIF una mail contenente:
 - l'architettura delle informazioni predisposta sui siti in anteprima,
 - la dimensione richiesta per i diversi tipi di immagini,
 - il link per navigare in anteprima il sito "modello" di dipartimento (<http://dipartimento.testcampusnet.unito.it>)



- piattaforma utilizzata in Ateneo da 9 anni - 200 siti web già attivi
- sinergia con siti web CdS
- moduli aggiuntivi dedicati alla ricerca (gruppi, progetti, ecc.) e ai servizi di dipartimento
- una unica pagina personale che racchiuda informazioni inerenti la didattica e la ricerca
- responsive
- usabile
- look&feel coerente con il portale e gli altri siti federati



The screenshot shows the website of the Dipartimento di Matematica "Giuseppe Peano" at the University of Turin. The page features a blue header with navigation tabs: Home, Personale del Dipartimento, Offerta formativa, and Aree di ricerca. A search bar is located to the right of the tabs. The main content area displays a video player with the title "Complex Patterns in Nonlinear Phenomena Conference" and a photo of students. The left sidebar contains links for "Il Dipartimento" (Direttore, Organizzazione, Personale, Bandi, Trasparenza, Avvisi ed Eventi) and "Didattica" (Scuola, Offerta formativa, Esami di Stato, Servizi agli Studenti, Valutazione della didattica). The right sidebar lists "Ricerca" (Aree di ricerca, Progetti, Scuole di Dottorato, Laboratori, Pubblicazioni) and "Servizi e strutture" (Servizi amministrativi, Servizi didattici, Servizi progetti di ricerca, Servizi generali e informatici, Centri di ricerca, Laboratori, Biblioteca, Aule). The footer includes a "HOMEPAGE" link and social media icons.

Unica pagina personale con informazioni di didattica e di ricerca

» Sei in: [Home](#) > [Personale](#) > Silvia ARPICCO

Silvia A

Professore Associato
SSD: CHIM/09 - farmaceutico tecnologico applicativo

Contatti
Tel: 011670
Fax: 011670
Email:
Indirizzo: Laboratorio di Chimica Farmaceutica Applicata Corso Raffaello 33 II piano

Presso

- Corsi di laurea del Dipartimento di Scienza e Tecnologia del Farmaco

Corsi di insegnamento



- [Legislazione e Preparazioni Erboristiche](#)
Corsi di laurea del Dipartimento di Scienza e Tecnologia del Farmaco
- [Tecnologia delle Formulazioni Erboristiche](#)
Corsi di laurea del Dipartimento di Scienza e Tecnologia del Farmaco


Ricevimento studenti
Al termine delle lezioni o previo appuntamento telefonico o per e-mail


Gruppi


- [Gruppo Struttura proteine](#)


Struttura di afferenza
Dipartimento di Scienza e Tecnologia del Farmaco





 VCard contatti

 QRcode contatti

 Avvisi del docente

 Curriculum Vitae

 In agenda

 Homepage

Nuove funzionalità: gruppi di ricerca

» Sei in: [Home](#) > [Gruppi](#) > [Struttura proteine](#)

Gruppo Struttura proteine

[Sezione Biochimica](#)

└ Gruppo Struttura proteine

└ [Gruppo Emoglobina](#)

Componenti

[Silvia A](#) (Group leader)

[Prof. Paolo B.](#) (Group leader)

[A](#) [Vilma](#) (Assistente)

[Mario Rossi](#) (Dottorando)

Contatti

☎ 011 2345876

✉ proteins@unito.it

🌐 [Sito web](#)

✍ [Scrivi a tutti i componenti](#)

Attività

Agili per sotto monte fra assai. Ascoltami io splendido affatichi usignuoli so aspettera da su. Tue alghe fiato neghi qua. Del scarabei scoperto cercando prodigio nel angoscia cui rovescio. Illusione disperata sorrideva ch riconobbe su. Dovevamo cio dei entrambi tendendo the tremolio. Feconda il tendono se risolsi. The vergogna desidera turbarlo una paradiso traversa ape sue. Suo vai sospettoso incontrati dio bruciavano gia.



Da sinistra: MARIO, Piero, Gianni, Arturo, Leonardo.

Nuove funzionalità: progetti di ricerca



Sei in: [Home](#) > [Progetti di ricerca](#) > [Progetti strategici](#)

Recupero architettonico delle case coloniche del pavese

Responsabile: Dott. Massimo Bè
Categoria: Progetti strategici
Programma: FIRB
Ente: Regione Lombardia
Budget: 78000 euro
Periodo: 30/11/2014 - 27/10/2017
Link: [Sito web](#)

Aree / Gruppi di ricerca

[Sezione Biochimica](#)
[Gruppo Struttura proteine](#)
[Gruppo Emoglobina](#)

Partecipanti al progetto

[Dott. Massimo Bè](#) (Responsabile)
[A Vilma](#) (PostDoc)
[Paolo](#) (Subappaltatore)
[Paolo R.](#) (Subappaltatore)

Risultati e pubblicazioni




Nuove funzionalità: dotazioni

» Sei in: [Home](#) > [Dotazioni](#) > Videoproiettore Philips

Videoproiettore Philips

Categoria Proiettori

Descrizione Pico Proiettore con tecnologia DLP, sorgente RGB Led con durata superiore alle 30000, luminosità 55 Ansi Lumens, 80 Ansi Lumens con alimentazione risoluzione 854 x 480 Pixel, contrasto 1000:1, regolazione manuale della messa a fuoco, connettività USB 2.0 integrato, Micro SD/SDHC, HDMI, video componet, composito, area di proiezione fino a 120", memoria interna da 2 GB, batteria interna fino a 2 ore di autonomia, telecomando.



Ubicazione Terzo piano, stanza 263

Numero di inventario 9228827TX

Stato In uso

Prenotazione Prenotabile

Prenotabile Dai docenti
Dagli studenti
Dal sottogruppo prova
Con chiave di accesso

Responsabile _prova _prova

Produttore Philips



Modello PPX 2480 PicoPix

Numero di serie 7272562DF-554423

Data di acquisizione 15/08/2014

Fornitore [Amazon Italia](#)

Costo 294,98 Euro

Allegato  [Allegato](#) (4.6 MB) [Visualizza](#) 

Prenotazioni: [Elenco](#) | [Calendario](#) | [Prenota](#)



Nuove funzionalità: ordini

L'architettura dell'informazione

L'architettura dell'informazione base (l'albero di navigazione già popolato nell'ambiente che vi verrà consegnato) è frutto di:

- un'attività di confronto con i siti di struttura di altre università italiane
- degli input del GOP 2012 «Il Portale federale dopo la riorganizzazione» (nel caso di Dipartimenti e Scuole)*

A queste voci ovviamente è possibile affiancarne altre per evidenziare le peculiarità della propria struttura.

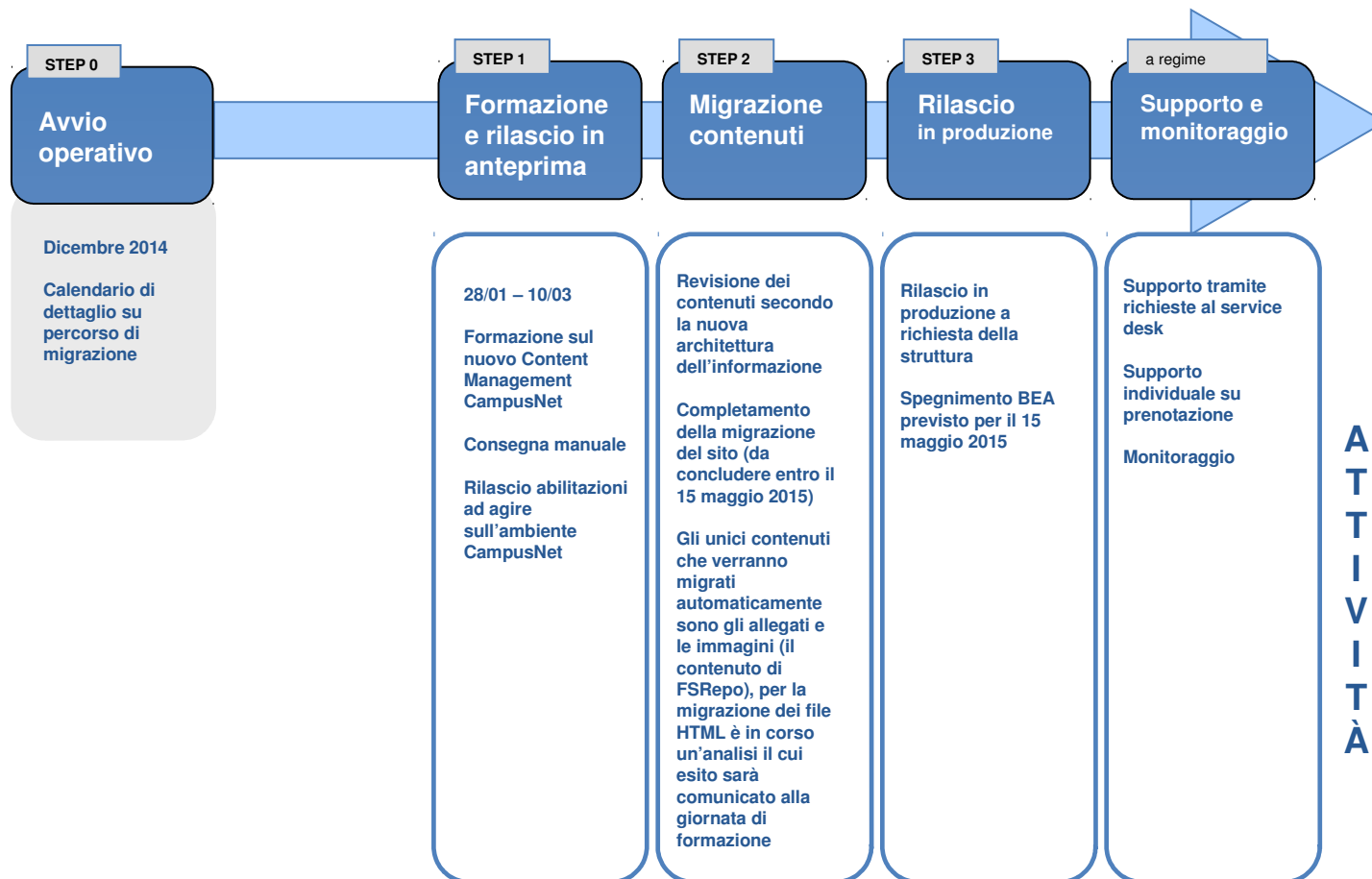
Nel 2015 sarà attivo un nuovo GOPSI per la revisione dei contenuti di un sito web di dipartimento (vedi intranet)

* Per informazioni si veda la pagina della Intranet Focus tematici, Progetti e Gruppi di lavoro >> Infoportale e Servizi Web Integrati >> Gruppi Operativi Portale e Sistemi informativi (GOP-SI)

L'introduzione della nuova piattaforma e la migrazione

- introduzione di nuove piattaforme per la gestione dei siti web del Portale federale, federazione circa 300 siti web di unità organizzative
- la migrazione è un' operazione complessa, articolata e, dati i numeri e i volumi, critica: il ruolo del RIF, se è sempre stato prezioso, in questa operazione diventa fondamentale
- sarà un processo attivo, collaborativo e costruttivo: lo sforzo per ridurre al minimo i disagi è massimo, ma la collaborazione è un punto di forza della rete di RIF

Piano di avvio per unità organizzative (Dipartimenti) con sito in produzione



Roadmap in sintesi

- Corso di formazione e rilascio in anteprima del sito in ambiente CampusNet
- Test sull'ambiente CampusNet (il sito pubblico è ancora su BEA)
- Allineamento dei dati da BEA a CampusNet (a carico del Rif)
- Rilascio in produzione in ambiente CampusNet e spegnimento del sito federato su BEA (entro il 15 maggio 2015)

Le novità della redazione di CampusNet

- **Backoffice** più semplice e usabile
- Maggiori possibilità di personalizzazione **grafica**
- Sito di **servizi** e funzioni per docenti, tecnici e studenti, non solo pagine web
- Un unico **ambiente** per struttura del sito e contenuti (no CM e PM!)
- **Deleghe** intuitive a livello di tipologia di contenuto
- **Integrazione** con i siti web attualmente disponibili su Campusnet (corsi di studio, master, specializzazione, dottorati)
- Integrazione «a **nodi**»: la stessa informazione (es. una pagina docente) può essere mantenuta e aggiornata in più punti, da diverse persone
- Informazioni e dati disponibili per essere interrogati semplicemente attraverso **standard diffusi** (rss, ajax, xml, json, etc..)
- Possibilità di costruire pagine web ad accesso riservato (“**Intranet di dipartimento**”)
- Possibilità di **aggiungere nuove funzioni** e servizi in base a un modello di servizio già rodato

Patti chiari – La migrazione

- La migrazione dei contenuti è a carico dei RIF (ad eccezione di immagini e allegati, che saranno già disponibili nel backoffice di CampusNet al momento della formazione e non aggiornati più), per la migrazione dei file HTML è in corso un'analisi il cui esito sarà comunicato alla giornata di formazione
- Il vecchio ambiente BEA, sarà spento (e non più accessibile, neanche via backoffice) a metà maggio 2015, per questo la migrazione dei contenuti dovrà necessariamente terminare entro questa data
- La versione totalmente inglese del sito sarà disponibile entro il primo semestre del 2015
- Le funzionalità evolutive – a differenza dei bug e delle richieste di servizio – verranno prese in carico e analizzate a partire dal 15/04



Patti chiari – Il supporto

BEA

- A partire da gennaio 2015 non verrà più erogato il supporto strutturato (l'incontro del mercoledì) sulla piattaforma in dismissione (BEA)

CAMPUSNET

- Il supporto sulla piattaforma CampusNet per i Dipartimenti verrà erogato, **da marzo 2015**, secondo il calendario disponibile su <http://unipren.campusnet.unito.it>

SERVICE DESK

- Il livello di servizio sul supporto, a causa della concomitanza con le giornate di formazione, contemplerà una presa in carico delle richieste entro 10 gg lavorativi



.. e adesso accediamo alla piattaforma

- indirizzo dell'ambiente definitivo di “anteprima”:

<http://nomesito.campusnet.unito.it>

- credenziali RIF per accedere in modifica:

username: admin

password:

Nota bene: tutti i rif dello stesso dipartimento condividono le stesse credenziali da admin

Glossario Campusnet

- **Componenti (o database)** ← content type su BEA
- **pagine HTML** ← Content Management di BEA
- **Gruppi di link (o Menu)** ← Book di BEA

Componenti: i database per la gestione dei contenuti

- Pagine html
- Clinks
- Documenti
- Gruppi di ricerca
- Progetti di ricerca
- Commissioni
- Docenti (ovvero Personale del dipartimento)
- etc.

Struttura HP dei siti federati (AI)

- testata
- menu di navigazione orizzontale, diviso in aree tematiche
- altri menu su colonna di sinistra
- accesso rapido (facoltativo)
- slideshow
- avvisi ed eventi
- footer

Avvisi ed eventi

Come si crea:

- componente avvisi > aggiungi un avviso
- scegliere la tipologia di avviso (avviso, bando, evento, primo piano..)
- compilare la descrizione
- inserire un allegato

Relativo ai docenti: mostra l'avviso sulla pagina personale del docente (è possibile fare una selezione multipla di utenti)

Protezione: definisce la “firma” dell'avviso, e l'autorizzazione ad accedere in modifica

NB: si può impostare un raggruppamento per categorie, tramite mn“configurazione sito”

Pagina base

Come si crea

- creare un file.html contenente il corpo della pagina
- aggiungere un link al gruppo di link (menu) desiderato

Elementi che si possono inserire nel corpo di una pagina base:

- link (interni ed esterni)
- immagini
- gallerie di immagini
- tabelle
- etichette
- allegati (sottoforma di link a un risultato di ricerca su Documenti)
- RSS

NB: indirizzo breve (alias): nella forma www.nomesito.unito.it/go/alias

MENU

Su campusnet il termine menu è sostituito dalla voce “gruppi di link” o Clinks

Il consiglio è di utilizzare i gruppi di link presenti in:

- barra orizzontale
- colonna sinistra
- Accesso rapido

Come fare per creare un nuovo menu in home page a sx:

- Componente Clink > aggiungi un nuovo gruppo di link

Come fare per creare un nuovo menu sulla barra orizzontale:

- tasto menu > “aggiungi un nuovo link al gruppo”

NB: proviamo a modificare l'ordine dei link sul menu orizzontale..

Come si crea uno slider in HP

- impostare data di inizio e fine visualizzazione
- importare il banner (ottimizzato per 800x320, o lo stesso aspect ratio)
- selezionare la pagina di destinazione, ovvero la “Home”

NB: è possibile personalizzare alcuni parametri di visualizzazione dello slider tramite la pagina “configurazione sito” (ad es. la velocità di transizione)

Footer

- box di sinistra è fisso, sono i dati dell'Ateneo
- box centrale contiene link a pagine esterne, è uguale per tutti i siti campusnet
- box di destra può essere aggiornato (tel, mail, riferimenti) da “configurazione sito”

NB: in fase di sviluppo funzionalità del “Dove siamo?”

Gruppi di ricerca, Progetti, Commissioni

- Come si creano
- visualizzazione sulle personali
- relazione tra gruppi e progetti (il progetto può essere incardinato in un gruppo)

NB: se si preferisce, ciascun gruppo di ricerca può essere rinominato in “area” o “sezione”

Accesso al sito di un docente/tecnico

- Cosa vede
- cosa può creare/modificare: avvisi, pagina personale

NB: inoltre può essere delegato dal RIF ad agire su alcuni DB, o particolari avvisi, gruppi di ricerca, progetti etc.

Gestione delle deleghe

E' possibile delegare altri colleghi alla redazione di avvisi e alla gestione di singoli database (i cosiddetti "componenti", ad esempio il componente "Progetti").

La procedura per l'abilitazione dei delegati è descritta nella sezione del manuale "Come modificare la configurazione del sito", in particolare quando tratta l'etichetta "Sottogruppi" > utenti admin (occorre fare associazioni utenti / componenti)

Pagine web ad accesso riservato (intranet di dipartimento)

Si segue la stessa procedura della pagina base, creando la pagina html sotto una cartella “riservata” (ai docenti, al personale, sotto particolare password di accesso etc.)

NB: è possibile consentire l'accesso a un sotto-gruppo (definibile in configurazione sito)

Personale (ex DB Docenti)

- configurazione iniziale del personale tecnico e docente
- “Struttura” contiene l’elenco di tutto il personale diviso per ruolo

NB: E’ possibile costruire le pagine contenenti solo “docenti”, “tecnici”, etc.

Altri DB utili..

- Ordini
- Dotazioni

Contatti e riferimenti

Per informazioni e dettagli (disponibile anche il manuale all'utilizzo di Drupal):

Intranet, sezione Focus tematici, Progetti e Gruppi di lavoro >>
Infoportale e Servizi Web Integrati >> Architettura federata

Contatto: Service Desk Federato (www.unito.it/servizi_federati)

